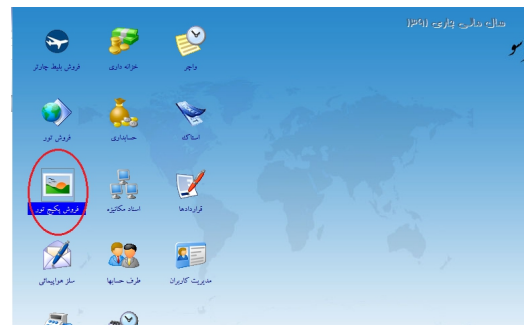
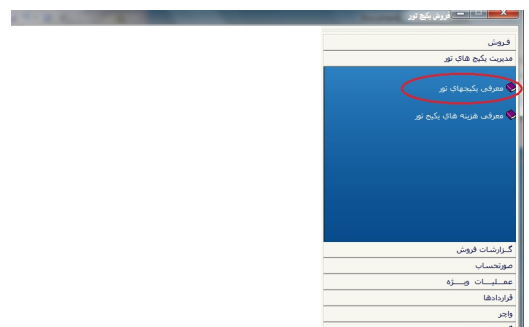


جهت فروش تور به صورت پکیج، ابتدا باید پکیج تور را در سیستم معرفی کنید. به این منظور ابتدا بر روی آیکون "فروش پکیج تور" کلیک کنید تا برنامه فروش پکیج تور باز شود. (تصویر 1-1)



تصویر 1-1

در این برنامه از منوی مدیریت پکیج‌های تور، گزینه "معرفی پکیج‌های تور" را انتخاب کنید. (تصویر 1-2)



تصویر 1-2

با باز شدن پنجره معرفی پکیجهای تور، فهرستی از پکیجهای تعریف شده در سیستم به شما نشان داده می شود. (تصویر 1-3)

کد تور	نوع سفر	عنوان	وضعیت
۱	مشهد مقدس	تور مشهد	فعال
۲	مشهد مقدس	لیتو مشهد	فعال
۳	تور خارجی	سوی	فعال
۴	تور خارجی	تور خارجی	فعال
۵	تور داخلی	تور داخلی	فعال
۶	لیتو داخلی	لیتو داخلی	فعال
۷	لیتو خارجی	لیتو خارجی	فعال
۸	تور	تور	فعال
۹	مشهد مقدس	تور مشهد	فعال
۱۰	مشهد مقدس	تور مشهد	فعال
۱۱	کیش	تور کیش	فعال

تصویر 1-3

اگر می خواهید اطلاعات یک پکیج موجود را ویرایش کنید، ابتدا آن را انتخاب کنید و سپس دکمه "اصلاح" را بزنید. (تصویر 1-4)

کد تور	نوع سفر	عنوان	وضعیت
۱	هشده مقدس	تور مشهد	فعال
۲	هشده مقدس	بلیط مشهد	فعال
۳	داخلی	داخلی	فعال
۴	تور خارجی	تور خارجی	فعال
۵	تور داخلی	تور داخلی	فعال
۶	بلیط داخلی	بلیط داخلی	فعال
۷	بلیط خارجی	بلیط خارجی	فعال
۸	هوا	هوا	فعال
۹	هشده مقدس	نارانی - مافانه	فعال
۱۰	هشده مقدس	نمونه تور مشهد	فعال
۱۱	کیش	نمونه کیش	فعال

با کلیک بر روی دکمه "ایجاد" در پایین صفحه، یک تور جدید ایجاد می‌شود و شما می‌توانید اطلاعات مربوط به پکیج مزبور را

ایجاد پکیج تور

نوع سفر: کد تور: عنوان تور:

وضعیت:

کد حساب درآمد:

کد حساب هزینه تخفیف:

کد حساب برگشت درآمد:

دکمه "ذخیره" در پایین صفحه.

با کلیک بر روی دکمه "ایجاد" در پایین صفحه، یک تور جدید ایجاد می‌شود و شما می‌توانید اطلاعات مربوط به پکیج مزبور را

با کلیک بر روی دکمه "ایجاد" در پایین صفحه، یک تور جدید ایجاد می‌شود و شما می‌توانید اطلاعات مربوط به پکیج مزبور را

ایجاد پکیج تور

نوع سفر: کد تور: عنوان تور:

وضعیت:

کد حساب درآمد:

کد حساب هزینه تخفیف:

کد حساب برگشت درآمد:

دکمه "ذخیره" در پایین صفحه.

با کلیک بر روی دکمه "ایجاد" در پایین صفحه، یک تور جدید ایجاد می‌شود و شما می‌توانید اطلاعات مربوط به پکیج مزبور را

مشاهده و جستجو در سفرهای حساب

جستجو در سفرهای حساب

کد حساب کل	عنوان حساب کل
۱۰۱	بلیط و بلیط
۱۰۲	جسورهای داخلی
۱۰۳	اسناد دریافتی
۱۰۴	سرمه ها
۱۰۵	تجهیزات و تجهیزات
۲۰۱	جسورهای دریافتی
۲۰۲	اسناد پرداختی
۲۰۳	سرمه های پرداختی
۳۰۰	خرید
۳۰۱	فروش

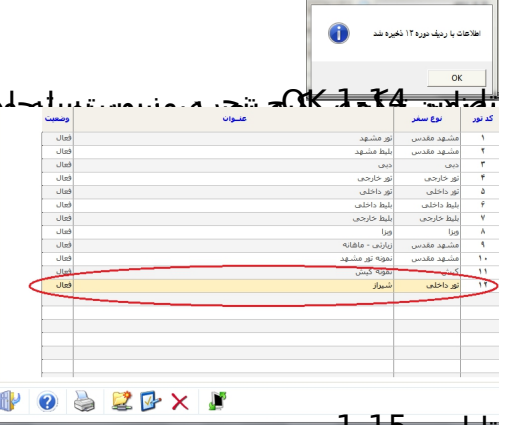
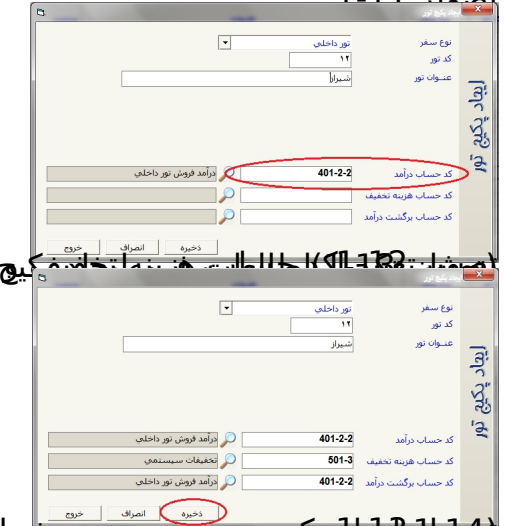
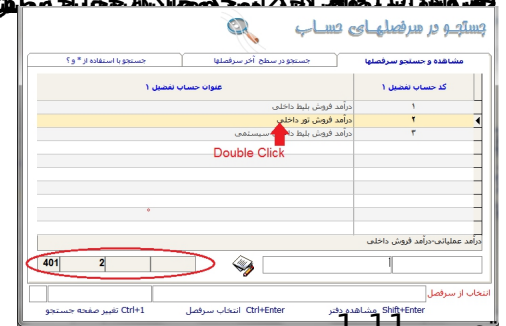
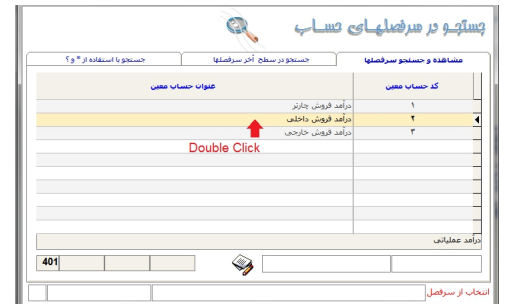
با کلیک بر روی دکمه "ایجاد" در پایین صفحه، یک تور جدید ایجاد می‌شود و شما می‌توانید اطلاعات مربوط به پکیج مزبور را

مشاهده و جستجو در سفرهای حساب

جستجو در سفرهای حساب

کد حساب کل	عنوان حساب کل
۲۰۱	برآمد عینانی
۲۰۲	برآمد عینانی
۲۰۳	برآمد عینانی
۲۰۴	برآمد عینانی
۲۰۵	برآمد عینانی
۲۰۶	برآمد عینانی
۲۰۷	برآمد عینانی
۲۰۸	برآمد عینانی
۲۰۹	برآمد عینانی
۲۱۰	برآمد عینانی

با کلیک بر روی دکمه "ایجاد" در پایین صفحه، یک تور جدید ایجاد می‌شود و شما می‌توانید اطلاعات مربوط به پکیج مزبور را



تبلور 1-15